

ORDEM DOS ARQUITECTOS DE ANGOLA
(CONSELHO NACIONAL)

RELATÓRIO & CONTAS
REFERENTE AO EXERCÍCIO
FINDO EM 31 DE
DEZEMBRO DE 2020

ABRIL/2021

Índice

I- RELATÓRIO DE GESTÃO

- I. Evolução da Economia
- II. Acontecimentos relevantes em 2020

Considerações Finais

II- RELATÓRIO TÉCNICO

1. Introdução

Enquadramento geral das actividades
Políticas contabilísticas adoptadas.

I - NOTAS ÀS CONTAS

1. Notas ao Balanço

Aspectos relevantes do Activo

- Contas a Receber

Aspectos relevantes do Passivo

- Resultados Transitados
- Contas a Pagar

2. Notas a Demonstração de Resultados

- Receitas Obtidas
- Custos com Pessoal
- Outros Custos e Perdas Operacionais

III-MAPAS

- Balanço
- Demonstração de Resultados
- Anexos ao Balanço e a Demonstração de Resultados
- Balancete até Regularizações
- Amortização e Reintegração do Imobilizado

RELATÓRIO DE GESTÃO

➤ A evolução da economia

Enquadramento Nacional

Depois de alcançar o seu bem maior, a paz, Angola vivencia um cenário de crise económica e financeira. Aponta-se como causa oficial a baixa do preço cotado internacionalmente do seu principal produto de exportação o Petróleo com tendências a descer fruto da pandemia do novo corona vírus a COVID 19. Acredita-se também, que a criação de um modelo económico que assenta no consumo público explosivo tenha contribuído significativamente. Ao longo da última década, as despesas correntes de curto prazo, foram sempre superiores às despesas estruturantes. Angola criou um modelo em que o sector público é o maior cliente do sector privado, o que os modelos económicos que assentam em grande medida no consumo estimulam as importações.

Os dados revelam que a conjuntura económica do país permaneceu desfavorável para a maioria dos sectores de actividade. A indústria transformadora e o sector da comunicação foram os que mais caíram. Por outro lado, notaram-se melhorias nos índices dos sectores dos transportes, da construção e do comércio, não obstante estes terem continuado em terreno negativo.

Entre os factores citados pelos empresários como constrangimentos à actividade económica, destacam-se as limitações de aquisição de matéria-prima e equipamentos, as dificuldades de acesso ao crédito bancário e energia eléctrica, o excesso de interferências e regulamentações estatais a redução da procura.

Perspectivas de crescimento económico

Angola continua, no entanto, dependente das exportações de petróleo. Embora as receitas não petrolíferas tenham recuperado recentemente, agora com a pandemia do novo corona vírus a economia continua altamente vulnerável quer à volatilidade do preço global, quer aos choques de abastecimento interno. Entretanto, a baixa taxa de investimento levanta sérias preocupações no longo prazo. Neste contexto, a melhoria da gestão económica pode ajudar a transformar a riqueza natural de Angola num capital produtivo e estabelecer as bases para a diversificação económica e competitividade fora do sector petrolífero, o que, em última instância, será tão vital para o emprego, rendimento e redução da pobreza como o crescimento robusto do PIB.

É evidente que a evolução da economia tem sido condicionada também pela conjuntura actual e pelos ajustamentos cambiais. Por exemplo, muitos constrangimentos são sentidos no sector dos Transportes, uma área em que tem havido elevados custos com a conservação e reparação dos meios fruto das péssimas condições em que se apresenta a nossa malha rodoviária, redução do poder de compra dos agentes económicos, afetando, conseqüentemente, a capacidade de absorção dos bens e serviços disponíveis.

Acontecimentos relevantes

O ano de 2020 foi um ano muito difícil para ORDEM DOS ARQUITECTOS DE ANGOLA fruto da transição da direcção, pagamentos atrasados com os associados, reduzimos drasticamente os fundo da ordem.

Considerações Finais


Após análise e interpretação das demonstrações financeiras da ORDEM DOS ARQUITECTOS DE ANGOLA relativa ao exercício de 2020, apresentamos as seguintes informações:

Face a cima exposto, concluímos que a entidade apresenta uma delicada situação econômica e financeira, estando em frágeis condições de atender os compromissos e os investimentos projetados no plano de trabalho de 2020, promovendo assim uma melhoria nas condições de contribuição para os nossos associados.

Pretendemos que a estabilização da actividade da ORDEM seja uma realidade, medido naturalmente por um acréscimo significativo do volume de contribuição de quotas, somos profundamente gratos a todos os que manifestaram confiança e preferência, em particular aos Associados, porque a eles se deve muito do crescimento e desenvolvimento das nossas actividades, bem como a razão de ser da nossa Ordem.

Luanda, aos 30 Abril de 2021

O Técnico Oficial de Contas



TORRES ARNALDO PANDA
OCPA Nº.:20152060

A Gerência



ORDEM DOS ARQUITECTOS DE ANGOLA
(CONSELHO NACIONAL)



II - RELATÓRIO TÉCNICO

De acordo com as disposições legais e estatutárias é apresentado o Relatório e Contas da Ordem Dos Arquitectos De Angola, referente ao ano de 2020, à data de 31 de Dezembro.

1. INTRODUÇÃO

O Relatório Técnico-contabilístico apresenta-se dividido em três partes:

- As Notas ao Balanço
- As Notas à Demonstração de Resultados
- Mapas em anexo.

ENQUADRAMENTO GERAL DA ACTIVIDADE

A Ordem Dos Arquitectos De Angola, é uma organização sem fins lucrativos cujo actividade principal é a coordenação e regulamentação da profissão no território nacional e internacional.

POLÍTICAS CONTABILÍSTICASADOPTADAS

As demonstrações financeiras foram elaboradas de acordo com o Decreto nº82/01, de 16 de Novembro, sobre o Plano Geral de Contabilidade e em obediência aos princípios nele consagrados, dos quais destacamos:

- As contas foram elaboradas de acordo como plano geral de contabilidade em vigor em Angola, respeitamos princípios da relevância e da fiabilidade e foram preparadas na base da continuidade e do acréscimo. Foram, também, observados os princípios da consistência, materialidade, não compensação de saldos e comparabilidade. Não existem derrogações às disposições constantes do PGCA.
- Os critérios de reconhecimento e as bases de valorimetria usadas foram os gerais, destacando-se, entretanto, os custos correntes arrolados ao câmbio de 645,00 AKZ/USD vigente em 31 de Dezembro de 2020.

Balanço em 31/12/2020
OA - Ordem Dos Arquitectos
De Angola

Valores expressos em Akz

Designação	Notas	2020	Exercícios	2019
ACTIVO				
Activo não correntes:				
Imobilizações Corpóreas	4	266.349,00		0,00
Imobilizações incorpóreas	5	0,00		0,00
Investimentos em subsidiárias e associadas	6			
Outros activos financeiros	7			
Outros activos não correntes	9			
		266.349,00		0,00
Activo correntes:				
Existências	8			
Contas a receber	9	45.684.000,00		0,00
Disponibilidades	10	18.129.287,71		0,00
Outros activos correntes	11			
		63.813.287,71		0,00
Total do activo		64.079.636,71		0,00
CAPITAL PRÓPRIO E PASSIVO				
Capital próprio:				
Capital	12			
Reservas	13			
Resultados transitados	14	0,00		0,00
Resultados do exercício		37.351.724,25		0,00
		37.351.724,25		0,00
Passivo não corrente:				
Empréstimos de médio e longos prazos	15			
Impostos diferidos	16			
Provisões para pensões	17			
Provisões para outros riscos e encargos	18			
Outros passivos não correntes	19			
		0,00		0,00
Passivo corrente:				
Contas a pagar	19	26.727.912,46		0,00
Empréstimos de curto prazo	20			
Parte cor. doemp. a médio e longos prazos	15			
Outros passivos correntes	21	0,00		0,00
		26.727.912,46		0,00
Total do capital próprio e passivo		64.079.636,71		0,00

O Técnico Oficial de Contas

Torres Arnaldo Panda

A Gerência

Érika Patrícia dos S. L. da Silva

Érika Patrícia dos S. L. da Silva

DEMONSTRAÇÃO DE RESULTADOS AOS 31/12/2020

OA - Ordem Dos Arquitectos DeAngola

Valores expressos em AKZ

Contador	Designação	Notas	2020	Exercício	2019
I	Quotas de Associados(Receitas Realizadas)	22	32.862.834,00		0,00
	Quotas de Associados em dívida		45.684.000,00		
II	Outros	23	0,00		0,00
III	Subsídios á exploração (OGE)	24	0,00		0,00
III	Doações e Patrocínios á exploração	24	0,00		0,00
			78.346.834,00		0,00
IV	Variação nos produtos acabados e produtos em vias de fabrico	25			
V	Trabalhos para a própria empresa	26			
VI	Custos das mercadorias vendidas e das matérias-primas e subsidiárias consumidas	27			
VII	Custos com o pessoal	28	9.073.986,00		0,00
VIII	Amortizações	29	4.354.442,00		0,00
IX	Outros custos e perdas operacionais	30	14.832.908,00		0,00
	Resultados operacionais		50.085.497,00		0,00
X	Resultados financeiros	31	-283.199,00		0,00
XI	Resultados de filiais e associadas	32			
XII	Resultados não operacionais	33	0,00		0,00
	Resultados antes de impostos		49.802.299,00		0,00
XIII	Imposto sobre os rendimentos (Isento)	35	12.450.574,75		0,00
	Resultados líquidos das actividades correntes		37.351.724,25		0,00
XIV	Resultados extraordinários	34			
XV	Imposto sobre o rendimento	35			
	Resultado líquido do exercício		37.351.724,25		0,00

O Técnico Oficial de Contas

Torres Arnaldo Panda

A Gerência

Erika Patricia dos S. L. da Silva

Érika Patrícia dos S. L. da Silva



II. NOTAS ÀS CONTAS

Os valores reportados estão expressos em Kwanzas, sendo que as Notas às Contas traduzem as operações registadas durante o exercício económico, e as notas cuja numeração foi omissa neste relatório não são aplicáveis a empresa ou, a sua apresentação não é relevante para a leitura das Demonstrações Financeiras de acordo com PGC Decreto nº.82/01.

1. NOTAS AO BALANÇO

4. Imobilização corpórea:

4.1 Composição:

Rubricas	Valor bruto	Amortizações acumuladas	Valor líquido
Terrenos e recursos naturais	0,00	0,00	0,00
Edifícios e outras construções	0,00	0,00	0,00
Equipamento básico	0,00	0,00	0,00
Equipamento de transporte	470.000,00	117.500,00	352.500,00
Equipamento administrativo	4.620.791,00	4.354.442,00	266.349,00
Outras imobilizações corpóreas	0,00	0,00	0,00
Taras e vasilhame	0,00	0,00	0,00
Imobilizado em Curso	0,00	0,00	0,00
Adiant. Por conta de imobili. corp.	0,00	0,00	0,00
Total	4.620.791,00	4.354.442,00	618.849,00

4.2 Composição por critérios do quadro seguinte

Rubricas	Valor líquido		
	Custo histórico	Valor de reavaliação	Total
Terrenos e recursos naturais	0,00	0,00	0,00
Edifícios e outras construções	0,00	0,00	0,00
Equipamento básico	0,00	0,00	0,00
Equipamento de transporte	470.000,00	117.500,00	352.500,00
Equipamento administrativo	4.620.791,00	4.354.442,00	266.349,00
Taras e vasilhame	0,00	0,00	0,00
Outras imobilizações corpóreas	0,00	0,00	0,00
Imobilizado em Curso	0,00	0,00	0,00
Adiant. Por conta de imobili. corp.	0,00	0,00	0,00
Total	4.620.791,00	4.354.442,00	618.849,00

4.3 Movimentos, ocorridos durante o exercício, no valor bruto:

VI. Manual

Rubricas	Saldo inicial	Reavaliações	Aumentos	Alienações	Abates/ /transf.	Saldo final
Terrenos e recursos naturais	0,00	0,00	0,00	0,00	0,00	0,00
Edifícios e outras construções	0,00	0,00	0,00	0,00	0,00	0,00
Equipamento básico	0,00	0,00	0,00	0,00	0,00	0,00
Equipamento de transporte	0,00	0,00	470.000,00	0,00	0,00	470.000,00
Equipamento administrativo	0,00	0,00	4.620.791,00	0,00	0,00	4.620.791,00
Taras e vasilhame	0,00	0,00	0,00	0,00	0,00	0,00
Outras imobilizações corpóreas	0,00	0,00	0,00	0,00	0,00	0,00
Imobilizado em Curso	0,00	0,00	0,00	0,00	0,00	0,00
Adiant. Por conta de imobili. corp.	0,00	0,00	0,00	0,00	0,00	0,00
Total	0,00	0,00	5.090.791,00	0,00	0,00	5.090.791,00

A

4.4 Movimentos, ocorridos durante o exercício, nas amortizações acumuladas:

Rubricas	Saldo inicial	Reavaliações	Reforço	Alienações	Abates/ /transf.	Saldo final
Terrenos e recursos naturais	0,00	0,00	0,00	0,00	0,00	0,00
Edifícios e outras construções	0,00	0,00	0,00	0,00	0,00	0,00
Equipamento básico	0,00	0,00	0,00	0,00	0,00	0,00
Equipamento de transporte	0,00	0,00	470.000,00	0,00	0,00	470.000,00
Equipamento administrativo	0,00	0,00	4.354.442,00	0,00	0,00	4.354.442,00
Taras e vasilhame	0,00	0,00	0,00	0,00	0,00	0,00
Outras imobilizações corpóreas	0,00	0,00	0,00	0,00	0,00	0,00
Total	0,00	0,00	5.090.791,00	0,00	0,00	5.090.791,00

Contas a

Receber (9)

A rubrica de contas a receber está constituída unicamente pelo saldo das quotas em dívida por parte dos associados nos anos de 2013, 2014, 2015, 2016, 2017, 2018, 2019 representados como "Vencível até 5 anos" e 2020 sendo o ano "Corrente", como nos mostra o quadro abaixo

9. Outros activos não correntes e contas a receber

9.1 composição:

Rubricas	Corrente	Não corrente		Total
		Vencível até 5 anos	Vencível a Mais de 5 anos	
Associados- Quotas Previstas	45.684.000,00	0,00	0,00	45.684.000,00
Clientes - títulos a receber	0,00	0,00	0,00	0,00
Clientes de cobrança duvidosa	0,00	0,00	0,00	0,00
Fornecedores - saldos devedores	0,00	0,00	0,00	0,00
Estado Isento	12.660.914,75	0,00	0,00	12.660.914,75
Participantes e participadas	0,00	0,00	0,00	0,00
Pessoal	0,00	0,00	0,00	0,00
Devedores - vendas de imobilizado	0,00	0,00	0,00	0,00
Outros devedores	14.066.997,71	0,00	0,00	14.066.997,71
Provisões para cobranças duvidosas	0,00	0,00	0,00	0,00
Total	72.411.912,46	0,00	0,00	72.411.912,46



9.2 Movimentos, ocorridos durante o exercício, nas provisões:

Rubricas	Quotas Previstas	Aumentos	Quotas Realizadas	Quotas em Dívida
Cientes - Correntes	0,00	0,00	0,00	0,00
Cientes -- Quotas	78.546.834,00	0,00	32.862.834,00	45.684.000,00
Cientes de cobrança duvidosa	0,00	0,00	0,00	0,00
Fornecedores -- saldos devedores	0,00	0,00	0,00	0,00
Estado	0,00	0,00	0,00	0,00
Participantes e participadas	0,00	0,00	0,00	0,00
Pessoal	0,00	0,00	0,00	0,00
Devedores -- vendas de imobilizado	0,00	0,00	0,00	0,00
Outros devedores	0,00	0,00	0,00	0,00
Total	78.546.834,00	0,00	32.862.834,00	45.684.000,00

A rubrica de contas a receber (Quotas) está constituída pelo saldo inicial das quotas no valor de 78.546.834,00, houve um recebimento na ordem de 32.862.834,00 a diferença resulta numa dívida no valor de 45.684.000,00 que é saldo final devedor do exercício corrente por parte dos associados nos anos 2020. Conforme elucida o gráfico abaixo

10. Disponibilidades:

10.1 Composição: Saldos em Bancos

Rubricas	2020	2019
Títulos negociáveis	0,00	0,00
Depósitos a prazo (curto prazo)	0,00	0,00
Bancos		
Banco BFA (3770452130001)	2.037.076,68	3.906.635,68
Banco SOL (4941832810001)	802.985,66	567.937,66
Banco Millennium Atlântico (12260741210001)	3.827.077,00	100.000,00
Banco BIC (09142600410001)	3.283.223,99	371.927,99
Banco BAI (09657959510001)	5.907.613,38	999.299,92
Banco BPC (0008-L02234-011)	2.271.311,00	2.037.211,00
Saldos em bancos	18.129.287,71	7.983.012,25
Caixa	0,00	0,00
Provisões	0,00	0,00
Total	18.129.287,71	7.983.012,25

A conta que compõe a rubrica de Depósitos em Bancos encontra-se reconciliada com o respectivo extracto bancário à data de 31 de Dezembro de 2020. O saldo contabilístico em caixa AKZ 18.129.287,71, representa o numerário e equivalente de caixa em poder da empresa.

Contas a Pagar (19)

A rubrica de contas a pagar é constituída maioritariamente pelo saldo das prestações suplementares (reforços de caixa) por parte dos membros do órgão de gestão da ordem e algumas entidades a fins que acabaram por e solidarizar com as causas da mesma conforme nos mostra o quadro abaixo

19. Outros passivos não correntes e contas a pagar

19.1 Composição:

Rubricas	Corrente	Não corrente		Total
		Vencível até 5 anos	Vencível a mais de 5 anos	
Fornecedores - Correntes	0,00	0,00	0,00	0,00
Fornecedores - títulos a pagar	0,00	0,00	0,00	0,00
Clientes - saldos credores	0,00	0,00	0,00	0,00
Adiantamentos de clientes	0,00	0,00	0,00	0,00
Outros	0,00	0,00	0,00	0,00
Estado (a)	12.660.914,75	0,00	0,00	12.660.914,75
Participantes e participadas	0,00	0,00	0,00	0,00
Pessoal	0,00	0,00	0,00	0,00
Credores - compras de imobilizado		0,00	0,00	0,00
Outros credores	0,00	0,00	0,00	0,00
Total	12.660.914,75	0,00	0,00	12.660.914,75

(a) Esta rubrica tem a seguinte composição

Rubricas	2020	2019
Impostos sobre os lucros (Isento)	12.660.914,75	0,00
Adiantamentos	0,00	0,00
Retenções na fonte (clientes)	0,00	0,00
Encargo do ano (IS-Isento)	12.660.914,75	0,00
Imposto sobre acrescentado	0,00	0,00
Imposto de rendimento de trabalho	772.943,00	0,00
Segurança Social (11%)	1.021.607,00	0,00
Retenção (Fornecedores)	0,00	0,00
Imposto do Selo	0,00	0,00
IPU	0,00	0,00
Total	1.794.550,00	0,00

2. NOTAS A DEMONSTRAÇÃO DE RESULTADOS

As receitas arrecadadas representam o montante efetivamente recebido ao longo do ano em referência como mostra o quadro abaixo

Receitas Arrecadadas (24)

24. 1 Receitas Arrecadadas

Outros proveitos operacionais

Composição das receitas por tipologia


Rubricas	2020	2019
Quotas de Associados Realizadas	32.862.834,00	0,00
Quotas de Associados em dívida	45.684.000,00	0,00
Outros	0,00	0,00
Subsídios á exploração (OGE)	0,00	0,00
Doações e Patrocínios á exploração	0,00	0,00
Total	78.346.834,00	0,00

Composição das receitas por actividades

Rubricas	2020	2019
Receitas principais		
Quotas de Associados Realizadas	32.862.834,00	0,00
Quotas de Associados em dívida	45.684.000,00	
Outros	0,00	0,00
Receitas secundários	0,00	0,00
Subsídios á exploração (OGE)	0,00	0,00
Doações e Patrocínios á exploração	0,00	0,00
Total	78.346.834,00	0,00


QUOTAS PAGAS & DIVIDAS

- 9.2 Movimentos, ocorridos durante o exercício, nas provisões: Saldo inicial
- 9.2 Movimentos, ocorridos durante o exercício, nas provisões: Aumentos
- 9.2 Movimentos, ocorridos durante o exercício, nas provisões: Diminuições
- 9.2 Movimentos, ocorridos durante o exercício, nas provisões: Saldo final



A representação dos movimentos foi calculada por diferenças pelo método de quotas constantes em função de não ter sido efetuado o levantamento e foram contabilizadas de acordo com o disposto no art. 24 do Regulamento Interno da Ordem dos Arquitectos de Angola.

QUOTAS TOTAL 2020



Custos com o Pessoal (28)

O valor de AOA 9.073.986,00 representa as remunerações pagas aos funcionários da empresa, bem como os encargos sobre remunerações e outras despesas com o pessoal.

28. Custos com o pessoal:

Rubricas	2020	2019
Remunerações-Órgãos sociais	0,00	0,00
Remunerações-Pessoal	7.941.403,00	0,00
Encargos sobre remunerações (8%)	706.954,00	0,00
Pensões	0,00	0,00
Outras despesas com o pessoal	425.629,00	0,00
Seguros acidente trab. Doenç. Prof.	0,00	0,00
Formação	0,00	0,00
Total	9.073.986,00	0,00

A depreciação do imobilizado foi calculada por duodécimos pelo método de quotas constantes em função da vida útil de cada tipo de activo imobilizado e foram contabilizadas de acordo com o prescrito na lei. Os imobilizados vendidos foram amortizados até ao mês antes da sua alienação

29. Amortizações

Rubricas	2020	2019
Imobilizações corpóreas (Nota 4)	4.354.442,00	0,00
Imobilizações incorpóreas (Nota 5)	0,00	0,00
Total	4.354.442,00	0,00

Outros Custos e Perdas Operacionais (30)

Os custos relacionados com esta rubrica estão avaliados em KZ14.832.908,00 como nos mostra o quadro que se segue:

30. Outros custos e perdas operacionais

Rubricas	2020	2019
Subcontratos	0,00	0,00
Fornecimentos e serviços de terceiros	13.626.908,00	0,00
Água	149.230,00	0,00
Electricidade	64.000,00	0,00
Combustível, e outros fluídos	31.626,00	0,00
Gasolina Moto-AME-15-386	31.626,00	0,00
Conservação e reparação	529.000,00	0,00
Manutenção da Moto-AME-15-386	4.000,00	0,00
GPS da Moto-AME-15-386	525.000,00	0,00
Material de protecção, segurança e conforto	2.100,00	0,00
Ferramentas e utensílios de desgaste rápido	8.280,00	0,00
Material de escritório	1.226.747,00	0,00
Livros e documentação técnica	1.134.440,00	0,00
Outros fornecimentos	0,00	0,00
Comunicação	988.861,00	0,00
TV CABO	258.000,00	0,00
UNITEL	730.861,00	0,00
Rendas e alugueres	0,00	0,00
Seguros	12.865,00	0,00
Ramo Moto-AME-15-386	12.865,00	0,00
Deslocações e estadas	1.882.800,00	0,00
Despesas de representação	0,00	0,00
Conservação e reparação	0,00	0,00
Vigilância e segurança	0,00	0,00
Limpeza, higiene e conforto	313.314,00	0,00
Publicidade e propaganda	651.592,00	0,00
Contencioso e notariado	0,00	0,00
Comissões a intermediários	0,00	0,00
Assistência técnica - Nacional	0,00	0,00
Assistência técnica - Estrangeira	0,00	0,00
Trabalhos executados no exterior	96.000,00	0,00
Honorários e avenças	5.996.053,00	0,00
Royalties	0,00	0,00
Outros serviços	540.000,00	0,00
Impostos	0,00	0,00
Despesas confidenciais	0,00	0,00
Quotizações Da União Internacional dos Arquitectos (UIA)	1.206.000,00	0,00
Ofertas e amostras de existências	0,00	0,00
Custos e perdas operacionais	0,00	0,00
Total	14.832.908,00	0,00

Os custos financeiros referem-se a despesas com serviços bancários incorridas pela empresa nas suas transacções bancárias.

31. Resultados financeiros:

Rubricas	2020	2019
Proveitos e ganhos financeiros	0,00	0,00
Juros		
Investimentos financeiros	0,00	0,00
Outros	0,00	0,00
Rendimentos de investimentos em imóveis	0,00	0,00
Investimentos financeiros	0,00	0,00
Outros	0,00	0,00
Rendimentos de participações de capital	0,00	0,00
Investimentos financeiros	0,00	0,00
Outros	0,00	0,00
Ganhos na alienação de participações financeiras	0,00	0,00
Investimentos financeiros	0,00	0,00
Outros	0,00	0,00
Reposição de provisões)	0,00	0,00
Investimentos em filiais e associadas (Nota 6)	0,00	0,00
Outros activos financeiros (nota 7)	0,00	0,00
Disponibilidades (Nota 10)	0,00	0,00
Diferenças de câmbio favoráveis	0,00	0,00
Realizadas	0,00	0,00
Não realizadas	0,00	0,00
Descontos de pronto pagamento obtidos em imóveis	0,00	0,00
Outros	0,00	0,00
Custos e perdas financeiros	283.199,00	0,00
Juros	0,00	0,00
Amortizações de investimentos em imóveis	0,00	0,00
provisões para aplicações financeiras	0,00	0,00
Investimentos em filiais e associadas (Nota 6)	0,00	0,00
Outros activos financeiros (Nota 7)	0,00	0,00
Disponibilidades (Nota 10)	0,00	0,00
Perdas na alienação de aplicações financeiras	0,00	0,00
Investimentos financeiros	0,00	0,00
Outros	0,00	0,00
Diferenças de câmbio desfavoráveis	0,00	0,00
Realizadas	0,00	0,00
Não realizadas	0,00	0,00
Descontos de pronto pagamento obtidos em imóveis	0,00	0,00
Outros	283.199,00	0,00
Total	-283.199,00	0,00

35 Imposto Sobre o Rendimento Provisão

(Valores expressos em kwanzas)

Rubricas	2020
Resultado contabilístico	49.802.299,00
Correcções para efeitos fiscais	
A somar: Variações patrimoniais positivas	
Custos e perdas não aceites para efeitos fiscais	
A deduzir: Variações patrimoniais negativas	
Proveitos e ganhos não tributáveis	
Prejuízos fiscais de anos anteriores	
Lucros levados a reservas e reinvestido	
Lucro tributável	49.802.299,00
Imposto sobre lucros (Nota 18)	12.450.574,75
Taxa efectiva de imposto	25%
	37.351.724,25

35 Imposto Sobre o Rendimento Real

(Valores expressos em kwanzas)

Rubricas	2020
Resultado contabilístico	4.318.299,00
Correcções para efeitos fiscais	
A somar: Variações patrimoniais positivas	
Custos e perdas não aceites para efeitos fiscais	
A deduzir: Variações patrimoniais negativas	
Proveitos e ganhos não tributáveis	
Prejuízos fiscais de anos anteriores	
Lucros levados a reservas e reinvestido	
Lucro tributável	4.318.299,00
Imposto sobre lucros (Nota 18)	1.079.574,75
Taxa efectiva de imposto	25%
	3.238.724,25

Elementos do activo immobilizado corpóreo
(incluindo os adquiridos em estado de uso)

Nome da Entidade: OA-Ordem Dos Arquitectos de Angola
 N.º de Identificação Fiscal: 5000382388
 Exercício de : 2020
 Metodo Utilizado: Quotas Constantes
 Outros

Natureza do Activo

X

Indicar Qual

N.º Contas do PGC	Descrição do Activo Immobilizado	ANO	Aquisição Valor reavaliado	Reintegrações e amortizações		Do exercício		Valores das depreciações /Amortizações Acumuladas	Valor contabilístico	
				Valores de exercícios anteriores	Taxa	Vida Útil	Tempo USO			Valores
1	3	4	5	6	7			8	9=(6)+(8)	10=(5)-(9)
1	EDIFÍCIOS E OUTRAS CONSTRUÇÕES									
1	EDIFÍCIOS E OUTRAS CONSTRUÇÕES		-	-	4,00%			-	-	-
	TOTAL		-	-				-	-	-
2	Equipamentos Transportes									
2	Moto-AME-15-386	2020	470 000,00	-	25,00%	3 Ano	1 Ano	117 500,00	117 500,00	352 500,00
	Sub Total		470 000,00					117 500,00	117 500,00	352 500,00
	Equipamentos Administrativo									
	Equipamentos Administrativo									
	Computador	2007	106 650,00	85 320,00	20,00%	5 Ano	14 Ano	21 330,00	106 650,00	-
	Impressora HP 5610	2009	23 200,00	18 560,00	20,00%	5 Ano	12 Ano	4 640,00	23 200,00	-
	PC HP DX7500 MT	2009	65 700,00	52 560,00	20,00%	5 Ano	12 Ano	13 140,00	65 700,00	-
	Monitor TFT 19 HP	2009	17 550,00	14 040,00	20,00%	5 Ano	12 Ano	3 510,00	17 550,00	-
	Scanner HP 5590	2009	20 700,00	16 560,00	20,00%	5 Ano	12 Ano	4 140,00	20 700,00	-
	UPS Sendon 850 GP	2009	10 927,80	8 742,24	20,00%	5 Ano	12 Ano	2 185,56	10 927,80	-
	Fotocopiadora Casio	2009	63 900,00	51 120,00	20,00%	5 Ano	10 Ano	12 780,00	63 900,00	-
	Impressora HP B110	2011	14 210,00	11 368,00	20,00%	5 Ano	10 Ano	2 842,00	14 210,00	-
	HP Office Jet AIO	2011	13 720,00	10 976,00	20,00%	5 Ano	10 Ano	2 744,00	13 720,00	-
	Portatil HP 4540S	2011	97 500,00	78 000,00	20,00%	5 Ano	10 Ano	19 500,00	97 500,00	-
	PC HP E UPS	2013	97 500,00	78 000,00	20,00%	5 Ano	8 Ano	19 500,00	97 500,00	-
	PROJECTOR S/N	2015	167 765,00	134 212,00	20,00%	5 Ano	6 Ano	33 553,00	167 765,00	-
	MÁQUINA DE ENCARDENAR	2017	63 500,00	50 800,00	20,00%	5 Ano	4 Ano	12 700,00	63 500,00	-
	Impressora HP OFFICEJET	2017	69 480,00	55 584,00	20,00%	5 Ano	4 Ano	13 896,00	69 480,00	-
	Sub Total		832 302,80	665 842,24				166 460,56	832 302,80	-
3	EQUIPAMENTO SOCIAL									
3	AC Spitt Midea 9000 BTU	2007	50 700,00	45 630,00	10,00%	10 Ano	14 Ano	5 070,00	50 700,00	-

AC LG 12000 BTU	2012	31 000,00	27 900,00	10,00%	10 Ano	9 Ano	3 100,00	31 000,00	-
MICRO-ONDA Midea	2012	31 000,00	27 900,00	10,00%	10 Ano	9 Ano	3 100,00	31 000,00	-
AC 12000 BTU Samsung	2015	15 300,00	6 120,00	10,00%	10 Ano	6 Ano	1 530,00	7 650,00	7 650,00
ARMÁRIO ALTO METÁLICO	2016	98 750,00	39 500,00	10,00%	10 Ano	5 Ano	9 875,00	49 375,00	49 375,00
BEBEDOURO DE ÁGUA	2017	190 000,00	57 000,00	10,00%	10 Ano	4 Ano	19 000,00	76 000,00	114 000,00
Sub Total	2017	54 375,00	16 312,50	10,00%	10 Ano	4 Ano	5 437,50	21 750,00	32 625,00
MOBILIÁRIO DIVERSOS		499 085,00	245 526,50				49 908,50	295 435,00	203 650,00
Cadeira p/ Director	2012	152 000,00	121 600,00	20,00%	5 Ano	9 Ano	30 400,00	152 000,00	-
Mobiliários Diversos Kit 1	2013	400 000,00	320 000,00	20,00%	5 Ano	8 Ano	80 000,00	400 000,00	-
Mobiliários Diversos Kit 2	2013	220 000,00	176 000,00	20,00%	5 Ano	8 Ano	44 000,00	220 000,00	-
Mobiliários Diversos Kit Ecil	2013	2 262 704,00	1 810 163,20	20,00%	5 Ano	8 Ano	452 540,80	2 262 704,00	-
ARMARIOS PARA ARQUIVOS	2017	195 000,00	117 000,00	20,00%	5 Ano	4 Ano	39 000,00	156 000,00	39 000,00
ESTANTES P/ ESCRITÓRIO	2018	60 000,00	24 000,00	20,00%	5 Ano	3 Ano	12 000,00	36 000,00	24 000,00
Sub Total		3 289 704,00	2 569 763,20				657 940,80	3 226 704,00	63 000,00
TOTAL GERAL DO IMOBILIZADO		4 621 091,80	3 480 131,94				874 309,86	4 354 441,80	266 650,00
TOTAL GERAL		4 621 091,80	3 480 131,94				874 309,86	4 354 441,80	619 150,00

Balancete Razão (Abertura a Fim) - 2020

Valores em AKZ

Lançamento: 000 - Actual

Data Contab.: 31-15-2020

Conta	Descrição	Mov. Débito	Mov. Crédito	Saldo Débito	Saldo Crédito
11	IMOBILIZAÇÕES CORPÓREAS	4.620.791,00	0,00	4.620.791,00	0,00
18	AMORTIZAÇÕES ACUMULADAS	0,00	4.354.442,00	0,00	4.354.442,00
	Soma Líquida	4.620.791,00	4.354.442,00	4.620.791,00	4.354.442,00
31	CLIENTES	78.546.834,00	32.862.834,00	45.684.000,00	0,00
34	ESTADO	1.584.210,00	14.245.124,75	0,00	12.660.914,75
36	PESSOAL	6.829.807,00	6.829.807,00	0,00	0,00
37	OUTROS VALORES A RECEBER E A PAGAR	314.999,97	14.381.997,68	0,00	14.066.997,71
	Soma Líquida	87.275.850,97	68.319.763,43	45.684.000,00	26.727.912,46
43	DEPOSITOS Á ORDEM	42.452.086,68	24.322.798,97	18.129.287,71	0,00
45	CAIXA	9.030.993,97	9.030.993,97	0,00	0,00
	Soma Líquida	51.483.080,65	33.353.792,94	18.129.287,71	0,00
63	Outros proveitos operacionais	78.546.834,00	78.546.834,00	0,00	0,00
	Soma Líquida	78.546.834,00	78.546.834,00	0,00	0,00
72	CUSTOS COM PESSOAL	9.073.986,00	9.073.986,00	0,00	0,00
73	AMORTIZAÇÕES DO EXERCICIO	4.354.442,00	4.354.442,00	0,00	0,00
75	OUTROS CUSTOS E PERDAS OPERACIONAIS	14.832.908,00	14.832.908,00	0,00	0,00
76	CUSTOS PERDAS FINANCEIROS GERAIS	283.199,00	283.199,00	0,00	0,00
	Soma Líquida	28.544.535,00	28.544.535,00	0,00	0,00
82	RESULTADOS OPERACIONAIS	106.608.170,00	106.608.170,00	0,00	0,00
83	RESULTADOS FINANCEIROS	283.199,00	283.199,00	0,00	0,00
87	IMPOSTOS SOBRE OS LUCROS	12.450.574,75	12.450.574,75	0,00	0,00
88	RESULTADOS LIQUIDOS DO EXERCICIO	12.733.773,75	50.085.498,00	0,00	37.351.724,25
	Soma Líquida	132.075.717,50	169.427.441,75	0,00	37.351.724,25
	Soma Líquida	382.546.809,12	382.546.809,12	68.434.078,71	68.434.078,71

Balancete Geral (Abertura a Fim) - 2020

Valores em AKZ

Lançamento: 000 - Actual

Data Contab.: 31-15-2020

Conta	Descrição	Mov. Débito	Mov. Crédito	Saldo Débito	Saldo Crédito
11	IMOBILIZAÇÕES CORPÓREAS	4.620.791,00	0,00	4.620.791,00	0,00
115	Equipamento administrativo	4.620.791,00	0,00	4.620.791,00	0,00
1151	Equipamento informatico	832.302,00	0,00	832.302,00	0,00
1151001	Computador	106.650,00	0,00	106.650,00	0,00
1151002	Impressora HP 5610	23.200,00	0,00	23.200,00	0,00
1151003	PC HP DX7500 MT	65.700,00	0,00	65.700,00	0,00
1151004	Monitor TFT 19 HP	17.550,00	0,00	17.550,00	0,00
1151005	Scanner HP 5590	20.700,00	0,00	20.700,00	0,00
1151006	UPS Sendon 850 GP	10.927,00	0,00	10.927,00	0,00
1151007	Fotocopiadora Casio	63.900,00	0,00	63.900,00	0,00
1151008	Impressora HP B110	14.210,00	0,00	14.210,00	0,00
1151009	HP Office Jet AIO	13.720,00	0,00	13.720,00	0,00
1151010	Portatil HP 4540S	97.500,00	0,00	97.500,00	0,00
1151011	PC HP E UPS	97.500,00	0,00	97.500,00	0,00
1151012	PROJECTOR S/N	167.765,00	0,00	167.765,00	0,00
1151013	MÁQUINA DE ENCARDENAR	63.500,00	0,00	63.500,00	0,00
1151014	Impressora HP OFFICEJET	69.480,00	0,00	69.480,00	0,00
1152	Equipamento social	498.785,00	0,00	498.785,00	0,00
1152001	AC Split Midea 9000 BTU	50.700,00	0,00	50.700,00	0,00
1152002	Frigobar	27.960,00	0,00	27.960,00	0,00
1152003	ARMÁRIO ALTO METÁLICO	190.000,00	0,00	190.000,00	0,00
1152004	AC LG 12000 BTU	31.000,00	0,00	31.000,00	0,00
1152005	AC LG 12000 BTU	31.000,00	0,00	31.000,00	0,00
1152006	MICRO-ONDA Midea	15.000,00	0,00	15.000,00	0,00
1152007	AC 12000 BTU Samsung	98.750,00	0,00	98.750,00	0,00
1152008	BEBEDOURO DE ÁGUA	54.375,00	0,00	54.375,00	0,00
1153	Mobiliário	3.289.704,00	0,00	3.289.704,00	0,00
1153001	Cadeira p/ Director	152.000,00	0,00	152.000,00	0,00
1153002	Mobiliarios Diversos Kit 1	400.000,00	0,00	400.000,00	0,00
1153003	Mobiliarios Diversos Kit 2	220.000,00	0,00	220.000,00	0,00
1153004	Mobiliarios Diversos Kit Ecil	2.262.704,00	0,00	2.262.704,00	0,00
1153005	ARMARIOS PARA ARQUIVOS	195.000,00	0,00	195.000,00	0,00
1153006	ESTANTES P/ ESCRITÓRIO	60.000,00	0,00	60.000,00	0,00
	Soma Líquida	4.620.791,00	0,00	4.620.791,00	0,00
			Soma Saldos	4.620.791,00	0,00
18	AMORTIZAÇÕES ACUMULADAS	0,00	4.354.442,00	0,00	4.354.442,00
181	Imobilizações corporeas	0,00	4.354.442,00	0,00	4.354.442,00
1815	Equipamento administrativo	0,00	4.354.442,00	0,00	4.354.442,00
	Soma Líquida	0,00	4.354.442,00	0,00	4.354.442,00
			Soma Saldos	0,00	4.354.442,00
31	CLIENTES	78.546.834,00	32.862.834,00	45.684.000,00	0,00
311	Clientes correntes	78.546.834,00	32.862.834,00	45.684.000,00	0,00
3112	Não grupo	78.546.834,00	32.862.834,00	45.684.000,00	0,00
31121	Arquitectos Associados	78.546.834,00	32.862.834,00	45.684.000,00	0,00
	Soma Líquida	78.546.834,00	32.862.834,00	45.684.000,00	0,00
			Soma Saldos	45.684.000,00	0,00
34	ESTADO	1.584.210,00	14.245.124,75	0,00	12.660.914,75
341	Imposto s/ lucros	0,00	12.450.574,75	0,00	12.450.574,75
3411	IL- imposto corrente	0,00	12.450.574,75	0,00	12.450.574,75
343	Imposto de rendimento de trabalho	562.603,00	772.943,00	0,00	210.340,00
3431	Imposto de rendimento de trabalho	562.603,00	772.943,00	0,00	210.340,00
349	Outros impostos	1.021.607,00	1.021.607,00	0,00	0,00
3492	11 % INSS	1.021.607,00	1.021.607,00	0,00	0,00
	Soma Líquida	1.584.210,00	14.245.124,75	0,00	12.660.914,75
			Soma Saldos	0,00	12.660.914,75
36	PESSOAL	6.829.807,00	6.829.807,00	0,00	0,00
361	Pessoal - remunerações	6.829.807,00	6.829.807,00	0,00	0,00
3612	Empregados	6.829.807,00	6.829.807,00	0,00	0,00
36121	Empregados	6.829.807,00	6.829.807,00	0,00	0,00

Balancete Geral (Abertura a Fim) - 2020

Valores em AKZ

Lançamento: 000 - Actual

Data Contab.: 31-15-2020

Conta	Descrição	Mov. Débito	Mov. Crédito	Saldo Débito	Saldo Crédito
	Soma Líquida	6.829.807,00	6.829.807,00	0,00	0,00
37	OUTROS VALORES A RECEBER E A PAGAR	314.999,97	14.381.997,68	0,00	14.066.997,71
379	Outros valores a rec. e a pagar	314.999,97	14.381.997,68	0,00	14.066.997,71
3791	Outros Devedores	314.999,97	14.381.997,68	0,00	14.066.997,71
	Soma Líquida	314.999,97	14.381.997,68	0,00	14.066.997,71
			Soma Saldos	0,00	14.066.997,71
43	DEPOSITOS Á ORDEM	42.452.086,68	24.322.798,97	18.129.287,71	0,00
431	Moeda Nacional	42.452.086,68	24.322.798,97	18.129.287,71	0,00
43101	Banco BFA	17.883.985,68	15.846.909,00	2.037.076,68	0,00
43102	Banco SOL	1.158.474,00	355.488,34	802.985,66	0,00
43103	Banco Millennium Atlantico	3.837.702,00	10.625,00	3.827.077,00	0,00
43104	Banco BIC	3.831.964,00	548.740,01	3.283.223,99	0,00
43105	Banco BAI	13.468.650,00	7.561.036,62	5.907.613,38	0,00
43106	Banco BPC	2.271.311,00	0,00	2.271.311,00	0,00
	Soma Líquida	42.452.086,68	24.322.798,97	18.129.287,71	0,00
			Soma Saldos	18.129.287,71	0,00
45	CAIXA	9.030.993,97	9.030.993,97	0,00	0,00
451	Fundo fixo	9.030.993,97	9.030.993,97	0,00	0,00
4511	Caixa Kwanza	9.030.993,97	9.030.993,97	0,00	0,00
	Soma Líquida	9.030.993,97	9.030.993,97	0,00	0,00
63	Outros proveitos operacionais	78.546.834,00	78.546.834,00	0,00	0,00
638	Outros proveitos ganhos oper.	100.000,00	78.446.834,00	0,00	78.346.834,00
6381	Quotas de Associados	0,00	78.446.834,00	0,00	78.446.834,00
6382	Devolução de Quotas	100.000,00	0,00	100.000,00	0,00
639	Transferência p/ res.operacionais	78.446.834,00	100.000,00	78.346.834,00	0,00
	Soma Líquida	78.546.834,00	78.546.834,00	0,00	0,00
			Soma Saldos	78.446.834,00	78.446.834,00
72	CUSTOS COM PESSOAL	9.073.986,00	9.073.986,00	0,00	0,00
722	Remunerações - Pessoal	7.941.403,00	0,00	7.941.403,00	0,00
7221	Rp - Administrativo/Outros	7.941.403,00	0,00	7.941.403,00	0,00
72211	Ordenados	7.918.383,00	0,00	7.918.383,00	0,00
72216	Prémios/Horas extras	23.020,00	0,00	23.020,00	0,00
725	Encargos sobre remunerações	706.954,00	0,00	706.954,00	0,00
7252	Pessoal	706.954,00	0,00	706.954,00	0,00
72521	Administrativo/outros	706.954,00	0,00	706.954,00	0,00
728	Outros despesas com pessoal	425.629,00	0,00	425.629,00	0,00
7282	Pessoal	425.629,00	0,00	425.629,00	0,00
72821	Administrativo/outros	425.629,00	0,00	425.629,00	0,00
728219	Ajudas de custo	425.629,00	0,00	425.629,00	0,00
7282192	REFETÓRIO	351.379,00	0,00	351.379,00	0,00
7282193	Ajudas de custo do Pessoal	74.250,00	0,00	74.250,00	0,00
729	Transferência p/res.operacionais	0,00	9.073.986,00	0,00	9.073.986,00
	Soma Líquida	9.073.986,00	9.073.986,00	0,00	0,00
			Soma Saldos	9.073.986,00	9.073.986,00
73	AMORTIZAÇÕES DO EXERCICIO	4.354.442,00	4.354.442,00	0,00	0,00
731	Imobilizações Corporeas	4.354.442,00	0,00	4.354.442,00	0,00
7315	Equipamento administrativo	4.354.442,00	0,00	4.354.442,00	0,00
739	Transferência p/res.operacionais	0,00	4.354.442,00	0,00	4.354.442,00
	Soma Líquida	4.354.442,00	4.354.442,00	0,00	0,00
			Soma Saldos	4.354.442,00	4.354.442,00
75	OUTROS CUSTOS E PERDAS OPERACIONAIS	14.832.908,00	14.832.908,00	0,00	0,00
752	Fornecimentos Serviços de Terceiros	13.626.908,00	0,00	13.626.908,00	0,00
75211	Água	149.230,00	0,00	149.230,00	0,00
75212	Electricidade	64.000,00	0,00	64.000,00	0,00
75213	Combustíveis	31.626,00	0,00	31.626,00	0,00
752132	Gasolina Moto-AME-15-386	31.626,00	0,00	31.626,00	0,00
75214	Conservação e reparação	529.000,00	0,00	529.000,00	0,00

Balancete Geral (Abertura a Fim) - 2020

Valores em AKZ

Lançamento: 000 - Actual

Data Contab.: 31-15-2020

Conta	Descrição	Mov. Débito	Mov. Crédito	Saldo Débito	Saldo Crédito
752144	Equipamento de carga e transporte	529.000,00	0,00	529.000,00	0,00
7521441	Manutenção da Moto-AME-15-386	4.000,00	0,00	4.000,00	0,00
7521442	GPS da Moto-AME-15-386	525.000,00	0,00	525.000,00	0,00
75215	Material protecção, seg.e conforto	2.100,00	0,00	2.100,00	0,00
75216	Ferrament.e utensílios desg.rápido	8.280,00	0,00	8.280,00	0,00
75217	Material de escritório	1.226.747,00	0,00	1.226.747,00	0,00
75218	Livros e documentação técnica	1.134.440,00	0,00	1.134.440,00	0,00
75220	Comunicação	988.861,00	0,00	988.861,00	0,00
752201	TV CABO	258.000,00	0,00	258.000,00	0,00
752202	UNITEL	730.861,00	0,00	730.861,00	0,00
75222	Seguros	12.865,00	0,00	12.865,00	0,00
752225	Ramo Moto-AME-15-386	12.865,00	0,00	12.865,00	0,00
75223	Deslocações e estadas	1.882.800,00	0,00	1.882.800,00	0,00
7522301	VIAGENS	847.000,00	0,00	847.000,00	0,00
7522302	Estadia	1.035.800,00	0,00	1.035.800,00	0,00
75228	Limpeza, higiene e conforto	313.314,00	0,00	313.314,00	0,00
75229	Publicidade e propaganda	651.592,00	0,00	651.592,00	0,00
75233	Trabalhos executados no exterior	96.000,00	0,00	96.000,00	0,00
752331	Serviços informaticos	96.000,00	0,00	96.000,00	0,00
75234	Honorários e avenças	5.996.053,00	0,00	5.996.053,00	0,00
752341	Trab. Independentes Nacionais	5.996.053,00	0,00	5.996.053,00	0,00
75239	Outros serviços	540.000,00	0,00	540.000,00	0,00
755	Quotizações Da UIA	1.206.000,00	0,00	1.206.000,00	0,00
759	Transferencia p/res. operacionais	0,00	14.832.908,00	0,00	14.832.908,00
	Soma Líquida	14.832.908,00	14.832.908,00	0,00	0,00
			Soma Saldos	14.832.908,00	14.832.908,00
76	CUSTOS PERDAS FINANCEIROS GERAIS	283.199,00	283.199,00	0,00	0,00
767	Serviços bancários	283.199,00	0,00	283.199,00	0,00
7678	Despesas de Manutenção Bancaria	283.199,00	0,00	283.199,00	0,00
769	Tranferência p/res.financeiros	0,00	283.199,00	0,00	283.199,00
	Soma Líquida	283.199,00	283.199,00	0,00	0,00
			Soma Saldos	283.199,00	283.199,00
82	RESULTADOS OPERACIONAIS	106.608.170,00	106.608.170,00	0,00	0,00
8203	Outros proveitos operacionais	0,00	78.346.834,00	0,00	78.346.834,00
8207	Custo com pessoal	9.073.986,00	0,00	9.073.986,00	0,00
8208	Amortizações do exercício	4.354.442,00	0,00	4.354.442,00	0,00
8209	Outros custos operacionais	14.832.908,00	0,00	14.832.908,00	0,00
8219	Transferencia resultados Líquidos	78.346.834,00	28.261.336,00	50.085.498,00	0,00
	Soma Líquida	106.608.170,00	106.608.170,00	0,00	0,00
			Soma Saldos	78.346.834,00	78.346.834,00
83	RESULTADOS FINANCEIROS	283.199,00	283.199,00	0,00	0,00
832	Custos e perdas financeiros gerais	283.199,00	0,00	283.199,00	0,00
839	Tranferência p/resultados líquidos	0,00	283.199,00	0,00	283.199,00
	Soma Líquida	283.199,00	283.199,00	0,00	0,00
			Soma Saldos	283.199,00	283.199,00
87	IMPOSTOS SOBRE OS LUCROS	12.450.574,75	12.450.574,75	0,00	0,00
871	Impostos s/os resultados correntes	12.450.574,75	0,00	12.450.574,75	0,00
879	Tranferência p/resultados líquidos	0,00	12.450.574,75	0,00	12.450.574,75
	Soma Líquida	12.450.574,75	12.450.574,75	0,00	0,00
			Soma Saldos	12.450.574,75	12.450.574,75
88	RESULTADOS LIQUIDOS DO EXERCICIO	12.733.773,75	50.085.498,00	0,00	37.351.724,25
881	Reultados operacionais	0,00	50.085.498,00	0,00	50.085.498,00
882	Resultados financeiros gerais	283.199,00	0,00	283.199,00	0,00
885	Imposto sobre resultados correntes	12.450.574,75	0,00	12.450.574,75	0,00
	Soma Líquida	12.733.773,75	50.085.498,00	0,00	37.351.724,25
			Soma Saldos	12.733.773,75	50.085.498,00
	Soma Líquida	382.546.809,12	382.546.809,12	68.434.078,71	68.434.078,71
			Soma Saldos	279.239.829,21	279.239.829,21